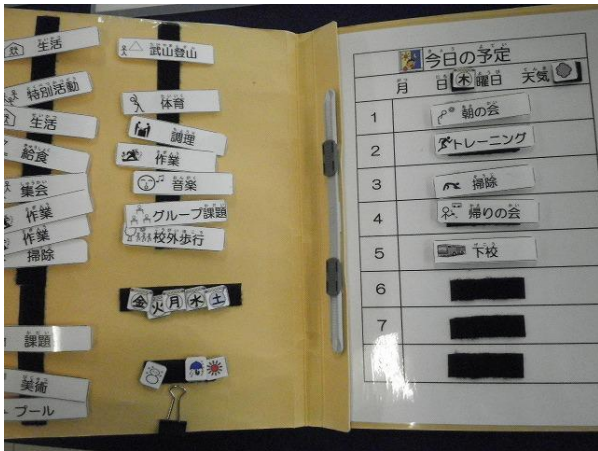


中学部の教材



『 予定表 』

ねらい

- ・一日の活動に見通しを持って学校生活をおくることができる。

使い方

・教員が言葉かけをしながら、生徒が各時程の教科カードを貼っていく。貼り終わったら教員の言葉かけと武養サインを併用しながら1日の日程を確認する。

武養サインとは・・・武山養護学校で使用しているコミュニケーションツールです。



『 くまくんのミッション 』

ねらい

- ・色、形、数を認識して袋に詰めることができる。

使い方

・くまくんのビニール袋に入っている「ピンク（色）のハート（形）3（数）のミッション通りに袋詰めをする。




『 そうじ手順表 』

ねらい

- ・手順表を生徒が見て一人で掃除をすることができる。

使い方

- ・生徒が手順表を用意し、掃除に取り組ませる。



『 色合わせパズル 』

ねらい

- ・色を理解して見本どおりに合わせることができる。また、積み木として使う等生徒自ら様々な用途で使う事ができる。

使い方

- ・型の中に9個のパズルと色を合わせる。見本シートを見て行う。




『 かたかなカード 』

ねらい

- ・かたかなの文字と絵のマッチングを行う。

使い方

- ・かたかなの文字と絵をマッチングさせ、マッチングを終えた後裏返して自分で答え合わせを行う。



『 わりばしぼさみ 』

ねらい

- ・色の弁別、手先の巧緻性の向上を目指す。

使い方

- ・色のついた○の位置に同色の洗濯ばさみを挟んでいく。

『 マatching 』

ねらい

- ・マッチングの力を伸ばす。

使い方

- ・ホワイトボードに貼ってある絵とマグネットと同じものを探し出し□に置いていく。

『 月刊カレンダー 』

ねらい

- ・クラスのみんなで「今日」「明日」や「行事」「お休み」等目で見えて確認できる。

使い方

- ・朝の会等で日にちを確認し、その日の行事等ことばや写真等使い視覚的に確認する。